

August 14, 2023

The Manager Corporate Relationship Department BSE Limited Floor 25, Phiroze Jeejeebhoy Towers Dalal Street Mumbai – 400 001

BSE Scrip Code- 533267

Fax No.: 022-2272 3121/1278/1557/3354

The Manager Listing Department National Stock Exchange of India Limited Exchange Plaza, Bandra Kurla Complex Bandra (East) Mumbai - 400 051

NSE Scrip Symbol: CANTABIL and Series: EQ Fax No.: 022-26598237/38

## Sub: Newspaper Advertisement (s)

## **Ref: Financial Results for the Quarter Ended June 30, 2023**

Dear Sir/Ma'am,

Pursuant to Regulation 30 and 47 of the SEBI (Listing Obligation and Disclosure Requirements) Regulations, 2015, please find attached the copy of newspaper advertisement of the Financial Results of the Company for the Quarter ended June 30, 2023, published in Business Standard on August 14, 2023.

You are requested to take the above on record.

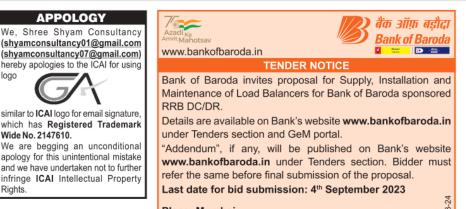
## For Cantabil Retail India Limited

Poonam Chahal Company Secretary & Compliance Officer FCS No. 9872

Encl. As Above


# CANTABIL RETAIL INDIA LTD.

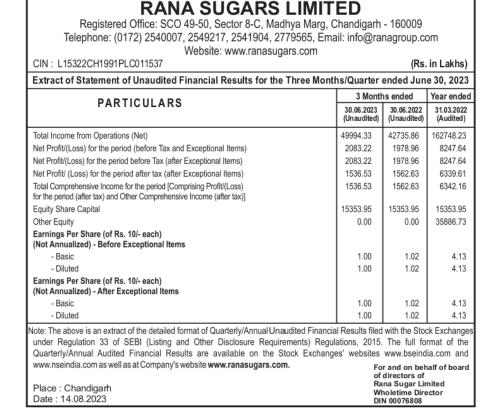
# Business Standard New Delhi | MONDAY, 14 AUGUST 2023



Place: Mumbai Date: 14.08.2023

Chief General Manager (IT)





SI

No

1.

2.

3.

4.

5.

6.

7.

8.

9.

10.

11. 12.

13.

14.

15.

16.

17.

Date : 12.08.2023

Place : New Delhi

Debt Service Coverage Ratio

Interest Service Coverage Ratio

CANTABIL RETAIL INDIA LIMITED Regd. Office: B-16, Lawrence Road Industrial Area, Delhi - 110035 CIN: L74899DL1989PLC034995 Web-site: www.cantabilinternational.com

Tel: 91-11-41414188 Telefax: 91-11-41414188

## STATEMENT OF STANDALONE UNAUDITED FINANCIAL RESULTS FOR THE QUARTER ENDED JUNE 30, 2023

					(₹ In Lakhs)		
		Standalone					
S.	Particulars	Qı	Year Ended				
No.		June 30, 2023	March 31, 2023	June 30, 2022	March 31, 2023		
		Un-audited	Audited	Un-audited	Audited		
1	Total Income from Operations	11,290.78	17,390.93	10,169.22	55,612.50		
2	Net Profit for the period (before tax, Exceptional						
	and Extraordinary items)	1,524.05	2,195.76	1,867.02	8,927.43		
3	Net Profit for the period before Tax (after Exceptional						
	and Extraordinary items)	1,524.05	2,195.76	1,867.02	8,927.43		
4	Net Profit for the period (after Tax, Exceptional and						
	Extraordinary items)	1,227.14	1,688.03	1,412.42	6,723.63		
5	Total Comprehensive Income for the period (after tax)	1,219.50	1,646.93	1,413.38	6,699.90		
6	Equity share capital (Face Value of Rs. 10/- each)	1,632.76	1,632.76	1,632.76	1,632.76		
7	Reserves excluding revaluation reserves				20,503.67		
8	Earnings Per Share (EPS) in ₹ (Not Annualized)						
	(a) Basic	7.52	10.34	8.65	41.18		
	(b) Diluted	7.52	10.34	8.65	41.18		

### Notes:

nternational Clothing

The above is an extract of the detailed format for the Quarter ended June 30, 2023. Results filed with the Stock Exchange under Regulation 33 of the SEBI (Listing Obligation and Disclosure Requirements) Regulations, 2015. The full format of the Quarter ended are available on the Stock Exchange websites (www.bseindia.com & www.nseindia.com) and on the Company's website www.cantabilinternational.com and also use the following link

NSE-https://www.nseindia.com/get-quotes/equity?symbol=CANTABIL

BSE-https://www.bseindia.com/stock-share-price/cantabil-retail-india-ltd/cantabil/533267/financials-results/

- Company Website-http://www.cantabilinternational.com/investor annual&guarterlyresult.html
- The above unaudited financial results for the guarter ended June 30, 2023 have been reviewed by the Audit 2 Committee and approved by the Board of Directors at its meeting held on August 12, 2023. The limited review report of the Statutory Auditors is being filed with the Stock Exchange.
- These results have been prepared in accordance with the Indian Accounting Standards (referred to as "Ind AS") 34 Interim Financial Reporting prescribed under Section 133 of the Companies Act, 2013 read with Companies (Indian Accounting Standards) Rules as amended from time to time.
- The Company is primarily engaged in the business of "Retail" which constitutes a single reporting segment and the Executive Management Committee does not monitors the operating results of its business units separately for the purpose of making decisions about resource allocation and performance assessment. Segment performance is evaluated based on profit or loss and is measured consistently with profit or loss in the financial statements, thus there are no additional disclosures to be provided under Ind AS 108 - "Operating Segments"
- The standalone figures of the quarter ended March 31, 2023 are the balancing figures between audited year to date figures upto March 31, 2023 and unaudited year to date figures up to Dec 31, 2022, being the date of the end of the third quarter of the financial year 2022-23.
- The figures of the previous periods (quarter/year) have been regrouped/ rearranged/ reclassified wherever considered necessary.

For Cantabil Retail India Limited Sd/-(Vijay Bansal) **Chairman & Managing Director** DIN 01110877

(₹ In Lakhe)

Date: August 12, 2023

Place: New Delhi

# **Harnessing Renewable Energy for Atmanirbhar Bharat**








Corresponding Previous vear Quarter ending Quarter ended ended June 30, 2023 Particulars March 31, 2023 June 30, 2022 (Audited) (Audited) (Audited) Total Income from Operations 1,143.50 786.19 3,483.04 Net Profit/ (Loss) for the period (before Tax, Exceptional and/ or 439.54 339.86 1,139.25 Extraordinary items) Net Profit/ (Loss) for the period before tax (after Exceptional and/ or 439.54 339.86 1,139.25 Extraordinary items) Net Profit/ (Loss) for the period after tax (after Exceptional and/ or 294.58 225.96 864.63 Extraordinary items) Total Comprehensive Income for the period [Comprising Profit/ (Loss) for 153.35 124.84 825.89 the period (after tax) and Other Comprehensive Income (after tax) Paid up Equity Share Capital 2,284.60 2,284.60 2,284.60 Reserves (excluding Revaluation Reserve) 4,005.80 3,229.32 3,650.57 Securities Premium Account Net worth 6,290.40 5,513.92 5,935.17 Paid up Debt Capital / Outstanding Debt 39,941.73 26,763.69 40,165.28 Outstanding Redeemable Preference Shares Debt Equity Ratio 6.35 4.85 6.77 Earnings Per Share (of Rs. 10/- each) (for continuing and discontinued operations) -1. Basic 1.29 0.99 3.78 2. Diluted 1.29 0.99 3.78 Capital Redemption Reserve 397.97 Debenture Redemption Reserve 409.55 363.26

Extract of Audited Financial Results for the period ended 30.06.2023 (₹ in Crores)



Notes: a) The above results have been recommended by the Audit Committee of Directors and approved by Board of Directors in their respective meetings held on 12.08.2023

- The above is an extract of the detailed format of quarterly financial b) results filed with stock Exchanges under Regulation 52 of the LODR Regulations. The full format of the quarterly financial results is available on the website of the company viz. www.ireda.in and on the websites of stock exchanges viz www.bseindia.com & www.nseindia.com
- For the other line items referred in regulation 52(4) of the LODR Regulations, pertinent disclosures have been made to stock exchanges and can be accessed at www.bseindia.com and www.nseindia.com respectively



### INDIAN RENEWABLE ENERGY DEVELOPMENT AGENCY LIMITED (A Government of India Enterprise)

Not Applicable

Not Applicable

For and on Behalf of the Board of Directors

Not Applicable

Not Applicable

Pradip Kumar Das

DIN No. 07448576

Chairman & Managing Director

Sd/-

Not Applicable

Not Applicable

Registered Office: 1st Floor, Core-4A, East Court, India Habitat Centre, Lodhi Road, New Delhi- 110003, Tel: 011-24682206-19, Fax: 011-24682202 Corporate Office: 3rd Floor, August Kranti Bhawan, Bhikaiji Cama Place, New Delhi- 110066, Tel: 011-26717400-12, Fax: 011-26717416, Business Centre: NBCC Office Complex, Office Block No. II, Plate B, 7th Floor, East Kidwai Nagar, New Delhi-110023, Tel: 011-24347863 Website: www.ireda.in, CIN: U65100DL1987GOI027265



Follow us: 1 @IREDALimited 🔊 @IREDALtd 🜒 @iredaofficial

# Markets, **Insight Out**

Markets. Monday to Saturday

To book your copy, sms reachbs to 57575 or email order@bsmail.in

**Business Standard** Insight Out



# बढ़ती प्रतिस्पर्धा से पेंट फर्मों पर दबाव

बर्जर पेंट्रेस ने जून तिमाही में बिक्री और कारोबार वृद्धि के मोर्चे पर प्रतिस्पर्धियों के मुकाबले बेहतर प्रदर्शन किया है

### राम प्रसाद साह मुंबई, 13 अगस्त

त्त वर्ष 2023 की जनवरी-मार्च तिमाही में मजबूत प्रदर्शन के बाद पेंट उद्योग ने वित्त वर्ष 2024 की अप्रैल-जून तिमाही में मिश्रित प्रदर्शन किया। जहां बर्जर पेंटस इंडिया ने अपने प्रतिस्पर्धियों के मुकाबले बेहतर प्रदर्शन किया और उम्मीद के अनरूप नतीजे पेश किया, लेकिन बाजार दिग्गज एशियन पेंट्स और कनसाई नैरोलैक पेंट्स अनुमानों पर खरा उतरने में विफल रही।

मुनाफे के संदर्भ में, सभी पेंट कंपनियों ने मार्जिन में वृद्धि दर्ज की, क्योंकि उन्हें कच्चे माल की लागत में नरमी और उत्पाद मिश्रण में सुधार आने से मदद मिली। कंपनियों ने सकल मुनाफा मार्जिन में 4-5 प्रतिशत और परिचालन मुनाफा मार्जिन में 3-5 प्रतिशत तक की वृद्धि दर्ज की।

जहां मार्च तिमाही में कनसाई नेरोलैक ने मजबूत वृद्धि दर दर्ज की, वहीं बर्जर पेंटस ने जून तिमाही में अपने प्रतिस्पर्धियों को मात दी। डेकोरेटिव पेंट सेगमेंट में दुसरी सबसे बडी कंपनी के लिए समेकित राजस्व वृद्धि सालाना आधार पर 10 प्रतिशत रही और बिक्री वृद्धि मामले में उसने एशियन पेंट्स (सालाना आधार पर 6.7 प्रतिशत वृद्धि) और कनसाई नैरोलैक (5 प्रतिशत) को पीछे छोड़ दिया।

बर्जर पेंट्स ने भी बिक्री वृद्धि के संदर्भ में अपने प्रतिस्पर्धियों को मात दी और डेकोरेटिव सेगमेंट में 12.7 प्रतिशत की तेजी दर्ज की। इस बीच, एशियन पेंट्स और कनसाई नैरोलैक ने 10 प्रतिशत और 8 प्रतिशत की वृद्धि दर दर्ज की।



# पेंट कंपनियों का लेखा-जोखा

कंपनी	सीएमपी	रिटर्न (फीसदी)			वि.व. 25 पीई	लक्षित कीमत* <sub>-</sub>
	रुपये	2 हफ्ते	एक महीने	3 महीने	गुणक	रुपये
इंडिगो पेंट्स	1,547.2	-1.6	0.2	18.9	37.4	1,633
एशियन पेंट्स	3,185.2	-6.0	-6.3	1.7	52.1	3,343
कंसाई नेरोलैक पेंट्स	329.0	0.3	7.9	18.0	33.3	341
एक्जो नोबेल इंडिया	2,816.9	3.7	2.8	13.9	27.2	2,890
बर्जर पेंट्स इंडिया	700.3	3.0	5.9	10.5	49.2	659

\* ब्लूमबर्ग का अनुमान स्रोत : ब्लूमबर्ग संकलन : बीएस रिसर्च ब्यूरो

मांग में कमी आई, लेकिन कंपनी को त्योहारी सीजन की शुरुआत के साथ मांग सुधरने की उम्मीद है। मांग में सुधार की मदद से उसने वित्त वर्ष 2024 का समापन दो अंक की राजस्व वद्धि के साथ होने का अनुमान जताया है।

कच्चे माल की अनुकुल लागत से लाभ को ध्यान में रखते हुए कंपनी ने अपना मार्जिन अनुमान खासकर आगामी तिमाहियों के लिए 16-17 प्रतिशत से बढ़ाकर 17-18 प्रतिशत कर दिया है। भले ही जुलाई में मॉनसून की वजह से हालांकि कच्चे माल की लागत में बड़ी तेजी बरकरार रखी है।

से ये अनमान डगमगा सकते हैं। नोमुरा रिसर्च ने वित्त वर्ष 2024 के लिए अपना प्रत शेयर आय (ईपीएस) अनमान 10 प्रतिशत तक बढाकर 7.3 प्रतिशत कर दिया है। पहली तिमाही में बदलावों और मार्जिन परिदृश्य में सुधार को ध्यान में रखकर इन अनुमानों को बढ़ाया गया है। इसके बावजूद, नोमुरा ने इस शेयर पर ऊंचे मूल्यांकन (वित्त वर्ष 2025 की आय के 55 गुना पर), आगामी प्रतिस्पर्धी चुनौतियों को ध्यान में रखते हुए 'घटाएं' रेटिंग

बाजार में प्रख्यात कंपनी सालाना आधार पर 6.7 प्रतिशत की राजस्व वृद्धि दर्ज की। 37 प्रतिशत के ऊंचे आधार के बावजूद, डेकोरेटिव पेंट की बिक्री 10 प्रतिशत तक बढी। अर्थव्यवस्था और प्रीमियम सेगमेंटों पर जोर दिए जाने की वजह से प्राप्तियां 2 प्रतिशत कम रहीं और लक्जरी सेगमेंट को दबाव का सामना करना पडा। कंपनी ने ग्रामीण सेगमेंट में सुधार दर्ज किया, जो अब काफी हद तक शहरी वृद्धि के अनुरूप है। जहां उसकी वृद्धि दर कुछ हद तक नरम

रही, लेकिन मार्जिन प्रदर्शन अनुमानों के

मुकाबले बेहतर रहा और वह प्रतिस्पर्धियों मे श्रेष्ठ बनकर उभरी। कंपनी ने सकल और परिचालन मुनाफा मार्जिन में 502-523 आधार अंक की वृद्धि दर्ज की, क्योंकि उसे कच्चे माल की लागत में कमी आने, उत्पाद मिश्रण में सुधार और किफायती खरीदारी से मदद मिली। एशियन पेंट्स ने 18-20 प्रतिशत मार्जिन हासिल होने का लक्ष्य रखा है। भले ही कुछ ब्रोकरों ने एशियन पेंट्स पर 'तटस्थ रहें' या 'घटाएं' रेटिंग बरकरार रखी है. वहीं नुवामा रिसर्च ने सकारात्मक रुख अपनाया है। बाजार में ग्रासिम के सात महीने बाद प्रवेश के बावजूद, ब्रोकरेज के विश्लेषक एशियन पेंट्स के शानदार शोध एवं विकास कार्यों को लेकर उत्साहित बने हुए हैं। कनसाई नैरोलैक ने डेकोरेटिव कारोबार में दमदार एक अंक की वृद्धि के साथ 6.5 प्रतिशत की राजस्व वृद्धि हासिल की। इंडस्ट्रियल सेगमेंट में, ऑटोमोटिव सेगमेंट में मजबूत वृद्धि, खासकर यात्री वाहनों में तेजी की वजह से इसका स्पष्ट प्रमाण था। वहीं गैर-वाहन खंड में भी अच्छी तेजी दर्ज की गई। सकल मार्जिन 539 आधार अंक तक बढा, जबकि परिचालन मनाफा मार्जिन में 298 आधार अंक तक की तेजी आई।

प्रभुदास लीलाधर रिसर्च ने इस कंपनी के लिए वित्त वर्ष 2024 का आय अनुमान 7.1 प्रतिशत तक बढ़ा दिया है। डेकोरेंटिव सेगमेंट में मजबूत तेजी, दोपहिया मांग में सुधार को देखते हुए वह इस शेयर पर संकारात्मक है। हालांकि मार्जिन को लेकर चिंताएं घटी हैं और मांग में सुधार आया है, लेकिन बढते प्रतिस्पर्धी दबाव और लगातार राजस्व वृद्धि बरकरार रखने के लिए कंपनियों की राह में चुनौतियों के संबंध में 🕴 इस्तेमाल कर्ज चुकाने में किया जाएगा। बाजार सतर्क बना हुआ है।



# नियामक को सोशल मीडिया ऐप पर घोटालों की आशंका

स्मार्ट इन्वेस्टर

घोटालों, हेरफेर और फ्रंट-रनिंग गतिविधियों का पता लगाने के प्रयास में पूंजी बाजार नियामक ने जीमेल, फेसबुक, यूट्यूब, इंस्टाग्राम, टेलीग्राम, व्हाट्सऐप और समान ऐप का विश्लेषण शामिल कर अपनी जांच का दायरा बढ़ाया है। भारतीय प्रतिभूति एवं विनिमय बोर्ड (सेबी) अपनी जांच में मैसेजिंग ऐप के जरिये संदेशों की जांच पहले से ही करता है। हालांकि कछ उद्योग विश्लेषकों का मानना है कि ऐसा पहली बार हो रहा है जब नियामक ने डिजिटल फॉरेंसिक सेवाएं मुहैया कराने के लिए पैनल में शामिल एजेंसियों से आवेदन मांगते वक्त इन सोशल नेटवर्किंग साइटों का विशेष तौर पर जिक्र किया है। एक साल के लिए वैध ये एजेंसियां अधिग्रहण और डिजिटल डेटा के विश्लेषण में मदद करती हैं। पिछले साल ऐसी आठ एजेंसियों का चयन किया गया था। इस बार, नियामक ने इस क्षेत्र में न्युनतम जरूरी अनुभव पांच साल से घटाकर तीन साल कर दिया है।

# मुनाफावसूली से 19,100 तक लुढ़क सकता है निफ्टी

नैशनल स्टॉक एक्सेंज (एनएसई) के निफ्टी ने शुक्रवार को अपनी तीसरी साप्ताहिक गिरावट दर्ज की। भारत की मुद्रास्फीति राह और कमजोर वैश्विक रुझानों से संबंधित चिंताओं से इस गिरावट को बढ़ावा मिला। विश्लेषकों का मानना है कि निफ्टी में खासकर 19,420 के स्तरों के आसपास कुछ मनाफावसली हो सकती है जिससे यह संचकांक गिरकर 19,100 के स्तर पर जा सकता है। वहीं तेजी के मामले में, 19,600 पर इसे बड़ा प्रतिरोध मिलने की संभावना है।

# टीवीएस सप्लाई का जीएमपी सुस्त

टीवीएस सप्लाई चेन सॉल्यशंस के लिए ग्रे मार्केट प्रीमियम ( जीएमपी ) 10 प्रतिशत से नीचे बना हुआ है। सप्लाई चेन समाधान प्रदाता का 880 करोड़ रुपये का आईपीओ सोमवार को बंद हो रहा है। कंपनी के आईपीओ के लिए कीमत दायरा 187 रुपये से 197 रुपये प्रति शेयर के दायरे में तय किया गया है जिसमें 600 करोड़ रुपये का ताजा निर्गम और 280 करोड़ रुपये की बिक्री पेशकश शामिल है। इस आईपीओ से प्राप्त होने वाली रकम का

खुशबू तिवारी और सुंदर सेतुरामन द्वारा संकलित

**CANTABIL RETAIL INDIA LIMITED** 

Regd. Office: B-16, Lawrence Road Industrial Area, Delhi - 110035 CIN: L74899DL1989PLC034995 Web-site: www.cantabilinternational.com Tel: 91-11-41414188 Telefax: 91-11-41414188

# STATEMENT OF STANDALONE UNAUDITED FINANCIAL RESULTS FOR THE QUARTER ENDED JUNE 30, 2023

					(₹ In Lakhs)		
	Particulars	Standalone					
S.		Qı	Year Ended				
No.		June 30, 2023	March 31, 2023	June 30, 2022	March 31, 2023		
		Un-audited	Audited	Un-audited	Audited		
1	Total Income from Operations	11,290.78	17,390.93	10,169.22	55,612.50		
2	Net Profit for the period (before tax, Exceptional						
	and Extraordinary items)	1,524.05	2,195.76	1,867.02	8,927.43		
3	Net Profit for the period before Tax (after Exceptional						
	and Extraordinary items)	1,524.05	2,195.76	1,867.02	8,927.43		
4	Net Profit for the period (after Tax, Exceptional and						
	Extraordinary items)	1,227.14	1,688.03	1,412.42	6,723.63		
5	Total Comprehensive Income for the period (after tax)	1,219.50	1,646.93	1,413.38	6,699.90		
6	Equity share capital (Face Value of Rs. 10/- each)	1,632.76	1,632.76	1,632.76	1,632.76		
7	Reserves excluding revaluation reserves				20,503.67		
8	Earnings Per Share (EPS) in ₹ (Not Annualized)						
	(a) Basic	7.52	10.34	8.65	41.18		
	(b) Diluted	7.52	10.34	8.65	41.18		

एजीएम, तिमाही नतीजे : किससे मिलेगी आईटीसी को मदद?

### निकिता वशिष्ठ नई दिल्ली, 13 अगस्त

आईटीसी की सही परिसंपत्ति (ऐसेट राइट) की रणनीति को कंपनी के चेयरमैन संजीव पुरी ने शुक्रवार को आयोजित सालाना आम बैठक (एजीएम) में दोहराया। विश्लेषकों की इसकी सराहना की है। उनका हालांकि मानना है कि शेयर के एकीकरण से बाहर निकलने के लिए जरूरी है आय में स्थिर बढ़ोतरी और अलग हुए होटल कारोबार से मिलने वाली कामयाबी।

जियोजित फाइनैंशियल सर्विसेज के वरिष्ठ उपाध्यक्ष गौरांग शाह ने कहा. अल्पावधि में यह शेयर 420 से 450 के स्तर पर एकीकृत हो सकता है। हालांकि आय में स्पष्टता और एफएमसीजी, होटल, पेपर और तंबाकू कारोबार का

## आईटीसी जून तिमाही के नतीजे 14 अगस्त को घोषित करने वाली है

इसके अलावा पर्यटन क्षेत्र में हलचल होटल कारोबार के लिए अच्छा है, वहीं कर की स्थिर नीति के बीच नए ब्रांड की पेशकश सिगरेट कारोबार में इजाफा करेगा। बीएसई पर आईटीसी का शेयर शक्रवार को कारोबार के दौरान 1.4 फौसदी गिरकर 445 रुपये पर आ गया. लेकिन अंत में 0.61 फीसदी की नरमी के साथ 448.70 रुपये पर बंद हुआ। इसकी तुलना में बेंचमार्क बीएसई सेंसेक्स 0.56 फीसदी की गिरावट के साथ 65,322.65 पर बंद हुआ।

यह शेयर 24 जुलाई, 2023 के रिकॉर्ड स्तर 499.6 रुपये से करीब 10 फीसदी

एफएमसीजी इंडेक्स इस अवधि में 37.5 फीसदी उछला है।

आईडीबीआई कैपिटल के शोध प्रमुख ए के प्रभाकर ने कहा, अन्य एफएमसौजी कंपनियों के मुकाबले आईटीसी को सिगरेट कारोबार में स्थिर बढोतरी का फायदा मिला है, जो उसके कुल राजस्व में 45 फीसदी से ज्यादा का योगदान करता है। एबिटा मार्जिन में एफएमसीजी कारोबार का योगदान करीब 10-15 फीसदी है जबकि सिगरेट कारोबार करीब 50 फीसदी का योगदान कर रहा है। ऐसे में जितनी लंबी अवधि तक तंबाकू कारोबार में बढ़त जारी रहेगी, इस शेयर

का उम्दा प्रदर्शन जारी रहेगा। वित्त वर्ष 22-23 की मार्च तिमाही में आईटीसी का सिगरेट वॉल्यम सालाना आधार पर 12 फीसदी बढ़ा जबकि 5 साल की सालाना चक्रवृद्धि रफ्तार 5

CANTABIL

राजस्व में ठीक-ठाक योगदान से यह शेयर आगे बढ़ना शुरू करेगा। आईटीसी लंबी अवधि का दांव बना हआ है।

एजीएम में पुरी ने शेयरधारकों से कहा कि अभी एफएमसीजी वर्टिकल में 25 से ज्यादा ब्रांड हैं, सालाना उपभोक्ता खर्च करीब 29,000 करोड़ रुपये है और जहां तक हम पहुंच सकते हैं वह बाजार 5 लाख करोड़ रुपये का है।

मुनाफावसुली की। इसकी तुलना में इस दौरान बेंचमार्क सेंसेक्स में 1 फीसदी की गिरावट आई है, वहीं बीएसई एफएमसीजी इंडेक्स 2 फीसदी फिसला है। पिछले दो साल में हालांकि यह शेयर 113 फीसदी चढा है और निवेशकों की संपत्ति दोगुनी कर दी है।इस बीच, बीएसई

नीचे आया है क्योंकि निवेशकों ने होटल - फोसदी रही। इस संगर्मट से राजस्व कारोबार अलग करने की घोषणा के बाद सालाना आधार पर 13 फीसदी की बढ़ोतरी के साथ 6,247.7 करोड़ रुपये रहा जबकि पीबीआईटी सालाना आधार पर 14 फीसदी के इजाफे के साथ 4,689.1 करोड़ रुपये रहा। इसका मुनाफा मार्जिन 75.1 फीसदी रहा। आईटीसी जून तिमाही के नतीजे 14 अगस्त को घोषित करने वाली है।

	इंडिया एक्लिम बेंक India Exim Bank भारतीय निर्यात-आयात बैंक प्रधान कार्यालय: केंद्र एक भवन, 21वीं मंजिल, विश्व व्यापार केंद्र कॉम्प्लेक्स, कफ परेंड, मुंबई - 400005 दूरभाष: (022) 22172619, 22172628, 22172692 फैक्स: (022)-22182497, वेबसाइट: www.eximbankindia.in 30 जून, 2023 को समाप्त तिमाही के लिए गैर-लेखापरीक्षित वित्तीय परिणाम						
	३० जून, २०२३ को समाप्त लिमाहा के लिए	गर-लखापराक्ति वित्ताय	पारणाम	रु. करोड			
क्रमांक	विवरण	30-06-2023 को समाप्त तिमाही	30-06-2022 को समाप्त तिमाही	31–03–20 को समाप्त वर्ष			
		(गैर–लेखा परीक्षित)	(	(लेखा परीक्षित			
1	कुल परिचालन आय	3,403.78	2,106.57	10,939.4			
2	इस अवधि के लिए निवल लाभ/(हानि) (कर –पूर्व, विशेष तथा/ अथवा असाधारण मदें)	361.56	313.35	2,089.0			
3	इस अवधि के लिए कर पूर्व निवल लाभ/(हानि) (विशेष तथा/ अथवा असाधारण मदों के पश्चात)	361.56	313.35	2,089.0			
4	इस अवधि के लिए कर पश्चात निवल लाभ/(हानि) (विशेष तथा/ अथवा असाधारण मदों के पश्चात)	272.55	239.89	1,555.8			
5	इस अवधि के लिए कुल व्यापक आय [इस अवधि के लिए लाभ/ (हानि) (कर पश्चात) और अन्य व्यापक आय (कर पश्चात) सहित]	लागू नहीं	लागू नहीं	लागू न			
6	प्रदत्त इक्विटी शेयर पूंजी	15,909.37	15,909.37	15,909.3			
7	आरक्षित निधियां (पुनर्मूल्यांकन आरक्षित निधियों को छोड़कर)	4,718.26	3,318.22	4,718.2			
8	प्रतिभूति प्रीमियम खाता	लागू नहीं	लागू नहीं	लागू न			
9	नेटवर्थ	20,627.63	19,227.58	20,627.6			
10	चुकता ऋण पूंजी/बकाया ऋण	लागू नहीं	लागू नहीं	लागू न			
11	बकाया प्रतिदेव अधिमनी शेयर	लागू नहीं	लागू नहीं	लागू न			
12	ऋण इक्विटी अनुपात	6.06 : 1	6.01 : 1	6.23 :			
13	प्रति शेयर आय (प्रत्येक रु./- का) (चालू एवं बंद परिवालनों के लिए)- 1. मूलः 2. कम करने के पश्चातः	लागू नहीं	लागू नहीं	लागू न			
14	पुंजी प्रतिदान आरक्षित निधि	लागू नहीं	लागू नहीं	लागू न			
15	डिबेंचर प्रतिदान आरक्षित निधि	लागू नहीं	लागू नहीं	लागू न			
16	ऋण चुकौती कवरेज अनुपात	लागू नहीं	लागू नहीं	लागू न			
17	ब्याज चुकौती कवरेज अनुपात	लागू नहीं	लागू, नहीं	लाग न			

स्थानः मुंबई दिनांक: 11 अगस्त, 2023

1. उपरोक्त परिणामों की समीक्षा लेखा परीक्षा समिति द्वारा 11 अगस्त, 2023 को आयोजित अपनी बैठक में की गई है, तदुपरान्त निदेशक मंडल द्वारा 11 अगस्त, 2023 को आयोजित बैठक में इन्हें अंगीकृत किया जा चुका है।

उपर्युक्त विवरण सूचीबद्धता (लिस्टिंग) बाध्यताएं और प्रकटीकरण अपेक्षाएं विनियम, 2015 के विनियम 52 के अंतर्गत स्टॉक एक्सचेंज को प्रस्तुत किए जाने वाले तिमाही वित्तीय परिणामों के विस्तृत प्रारूप का सारांश है। तिमाही परिणामों का संपूर्ण प्रारूप बैंक की वेबसाइट (https://www.eximbankindia.in/investor-relations) और NSE की वेबसाइट (https://www.nseindia.com) पर उपलब्ध है।

सूचीबद्धता (लिस्टिंग) बाध्यताएं और प्रकटीकरण अपेक्षाएं विनियम, 2015 के विनियम 52 (4) में संदर्भित अन्य मदों के संबंधित प्रकटीकरण एनएसई को किए गए हैं और इन्हें (https://www.nseindia.com) पर एक्सेस किया जा सकता है।

> निदेशक मंडल के लिए और उनकी ओर से हस्ताक्षरित/-हर्षा बंगारी प्रबंध निदेशक

#### Notes:

Place: New Delhi

Date: August 12, 2023

The above is an extract of the detailed format for the Quarter ended June 30, 2023. Results filed with the Stock Exchange under Regulation 33 of the SEBI (Listing Obligation and Disclosure Reguirements) Regulations, 2015. The full format of the Quarter ended are available on the Stock Exchange websites (www.bseindia.com & www.nseindia.com) and on the Company's website www.cantabilinternational.com and also use the following link

NSE-https://www.nseindia.com/get-quotes/equity?symbol=CANTABIL

BSE-https://www.bseindia.com/stock-share-price/cantabil-retail-india-ltd/cantabil/533267/financials-results/

Company Website-http://www.cantabilinternational.com/investor\_annual&quarterlyresult.html

- The above unaudited financial results for the quarter ended June 30, 2023 have been reviewed by the Audit 2 Committee and approved by the Board of Directors at its meeting held on August 12, 2023. The limited review report of the Statutory Auditors is being filed with the Stock Exchange.
- These results have been prepared in accordance with the Indian Accounting Standards (referred to as "Ind AS") 34 Interim Financial Reporting prescribed under Section 133 of the Companies Act, 2013 read with Companies (Indian Accounting Standards) Rules as amended from time to time.
- The Company is primarily engaged in the business of "Retail" which constitutes a single reporting segment and the Executive Management Committee does not monitors the operating results of its business units separately for the purpose of making decisions about resource allocation and performance assessment. Segment performance is evaluated based on profit or loss and is measured consistently with profit or loss in the financial statements, thus there are no additional disclosures to be provided under Ind AS 108 - "Operating Segments".
- The standalone figures of the quarter ended March 31, 2023 are the balancing figures between audited year 5 to date figures upto March 31, 2023 and unaudited year to date figures up to Dec 31, 2022, being the date of the end of the third quarter of the financial year 2022-23.
- The figures of the previous periods (quarter/year) have been regrouped/ rearranged/ reclassified wherever considered necessary.

For Cantabil Retail India Limited Sd/-(Vijay Bansal) **Chairman & Managing Director** DIN 01110877